TALLINNA TEHNIKAKÕRGKOOL
UNIVERSITY OF APPLIED SCIENCES

E-toega õppeainete osakaal Tallinna Tehnikakõrgkooli õppekavades graafikuna

Haridustehnoloogia keskus

27. aprill 2010

E-toega ainete osakaal TTK õppekavades

Õppekava	E-toega ainete osakaal õppekavas %	Kvaliteetse e-kursuse juhendile vastavate ainete osakaal õppekavas %
Tehnomaterjalid ja turundus 2009	48%	10%
Hoonete ehitus 2009	45%	12%
Masinaehitus 2009	44%	6%
Raudteetehnika 2009	43%	5%
Rõivaste tehniline disain ja tehnoloogia 2009	40%	6%
Rakendusgeodeesia 2009	35%	9%
Tehnoökoloogia 2009	34%	7%
Transport ja logistika 2009	32%	10%
Teedeehitus 2009	31%	11%
Rõiva- ja tekstiiliala ressursikorraldus 2009	31%	6%
Autotehnika 2009	29%	5%
Rakendusarhitektuur 2009	13%	3%

Õppekavade võrdlus

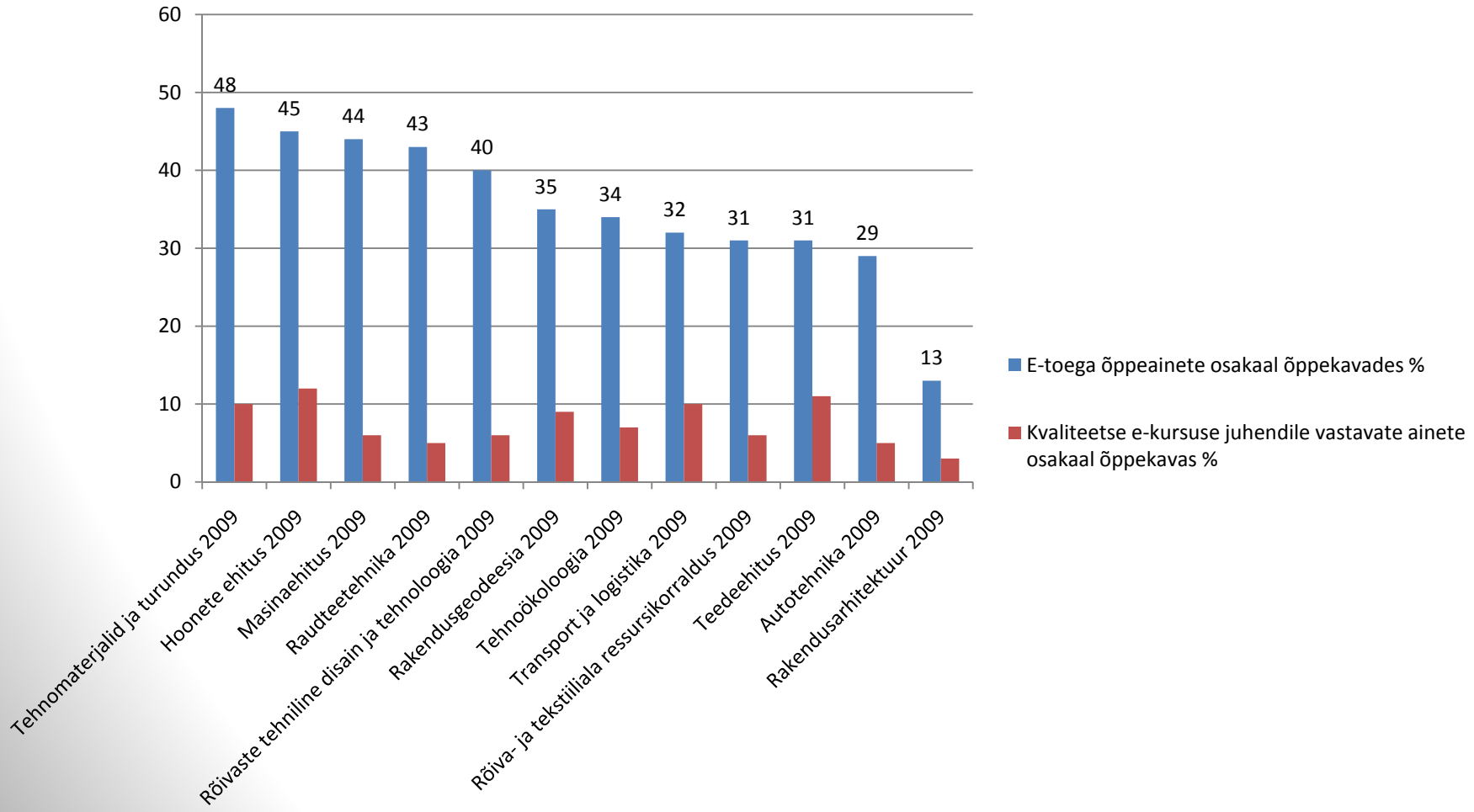

Keskmiselt Tallinna Tehnikakõrgkoolis

- ... on 35% õppeainetel e-tugi õppekavades
- Kvaliteetse e-kursuse koostamise juhendile vastavate õppeainete osakaal on keskmiselt 8%

Ehitusteaduskond

E-toega õppeainete arv "Hoonete ehitus 2009" õppekavas

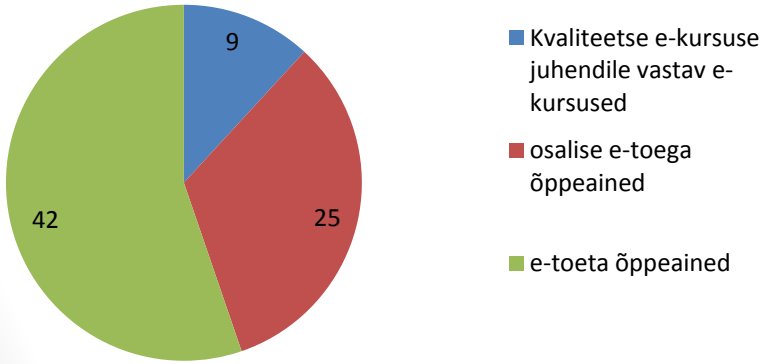

E-toega õppeainete arv "Rakendusgeodeesia 2009" õppekavas

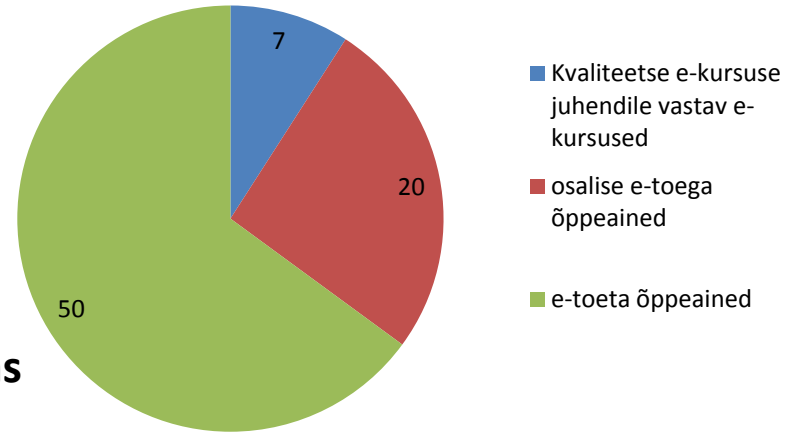

E-toega õppeainete arv "Teedeehitus 2009" õppekavas

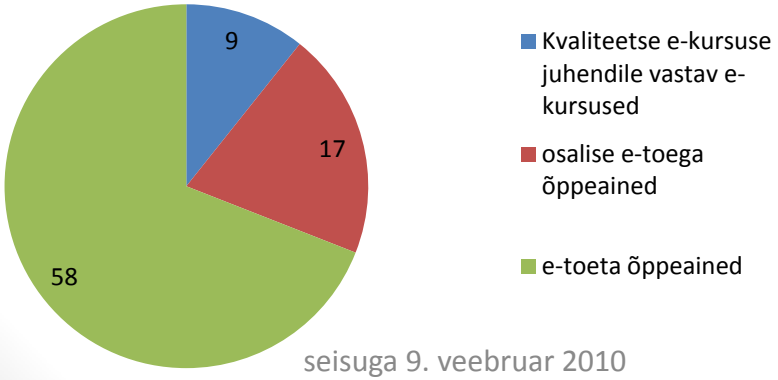

Arhitektuuri ja keskkonnatehnika teaduskond

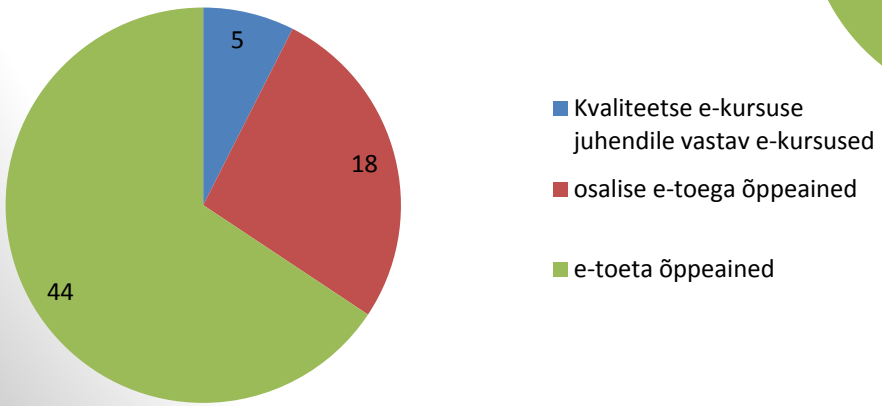

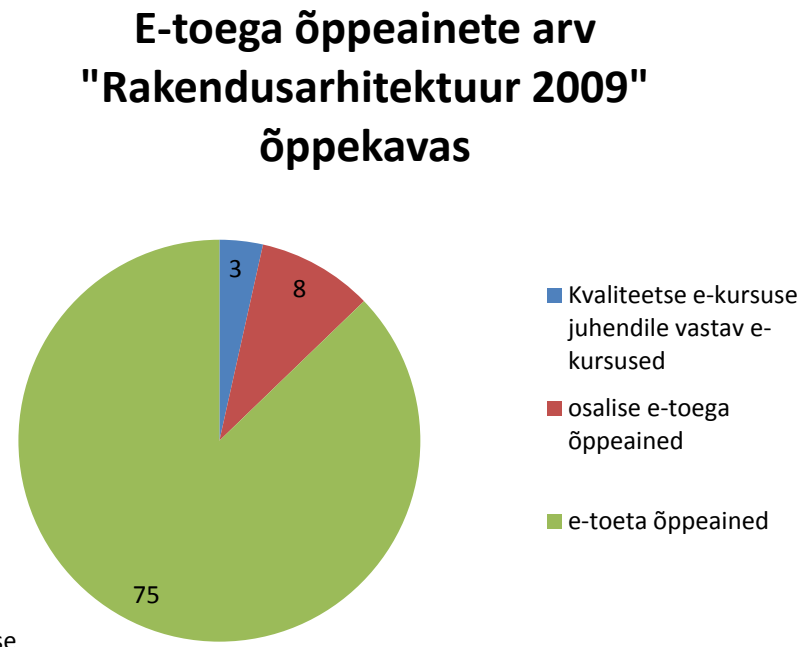

Rõiva- ja tekstiiliteaduskond

E-toega õppeainete arv "Rõiva- ja tekstiiliala ressursikorraldus 2009" õppekavas

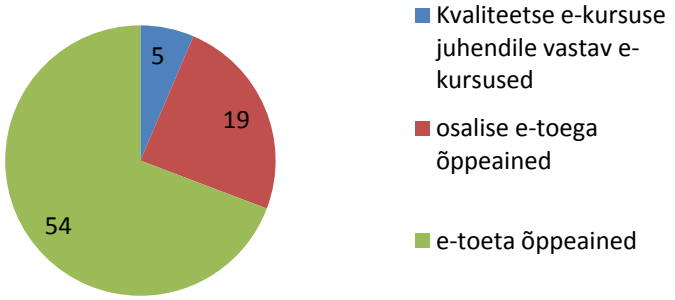

E-toega õppeainete arv "Rõivaste tehniline disain ja tehnoloogia 2009" õppekavas

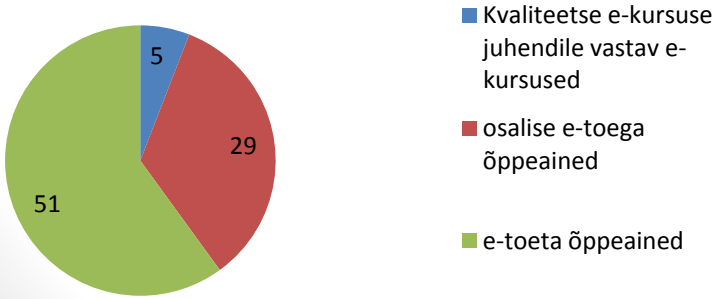

Transporditeaduskond

E-toega õppeainete arv "Transport ja logistika 2009" õppekavas

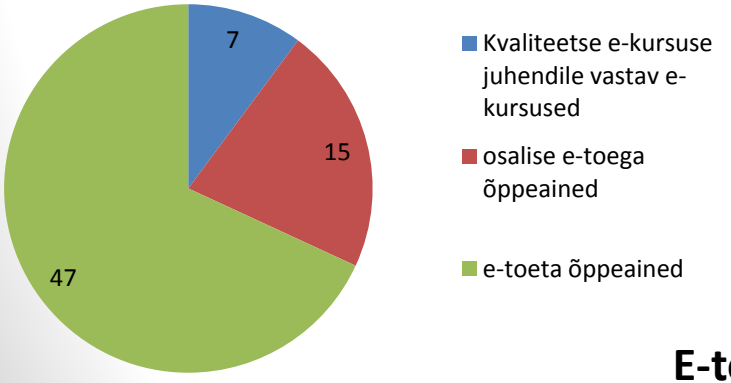

E-toega õppeainete arv "Raudteetehnika 2009" õppekavas

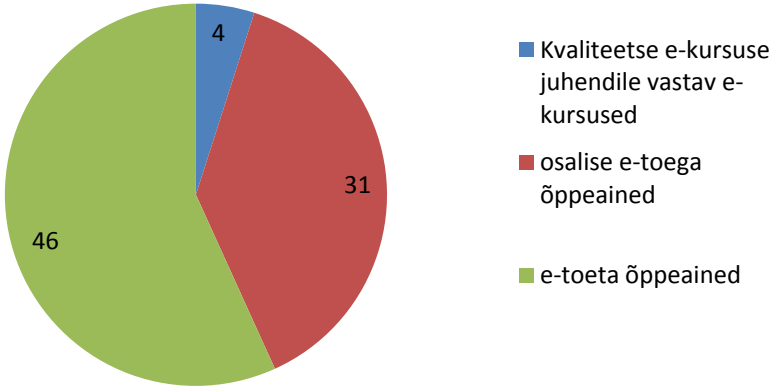

E-toega õppeainete arv "Autotehnika 2009" õppekavas

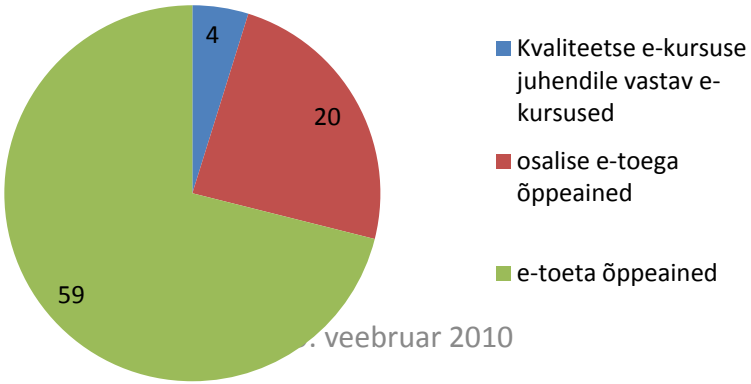
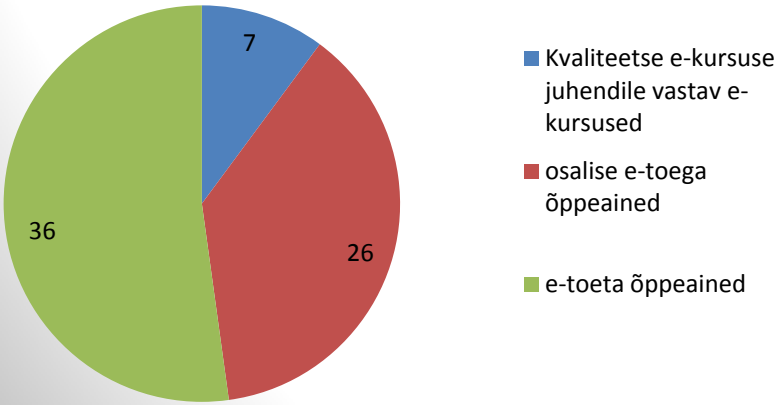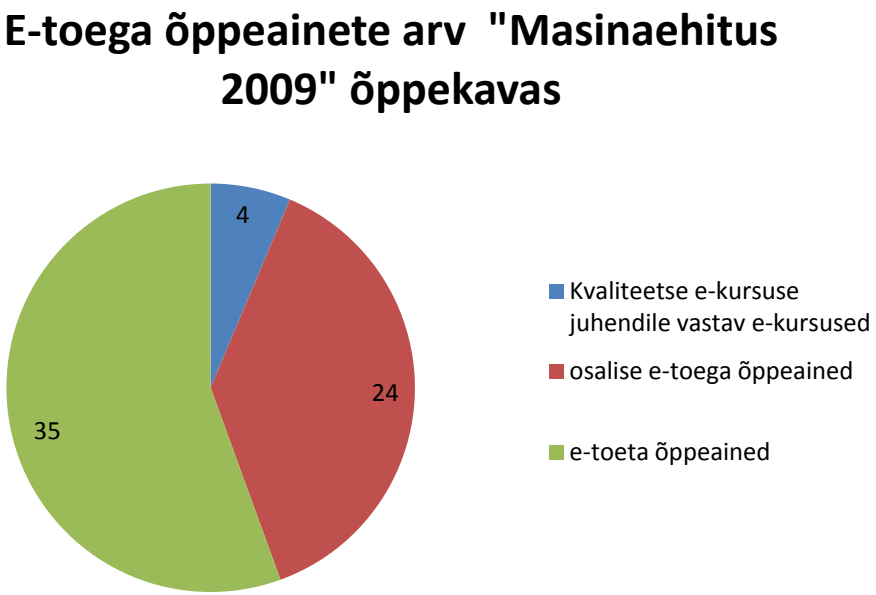
Mehaanikateaduskond